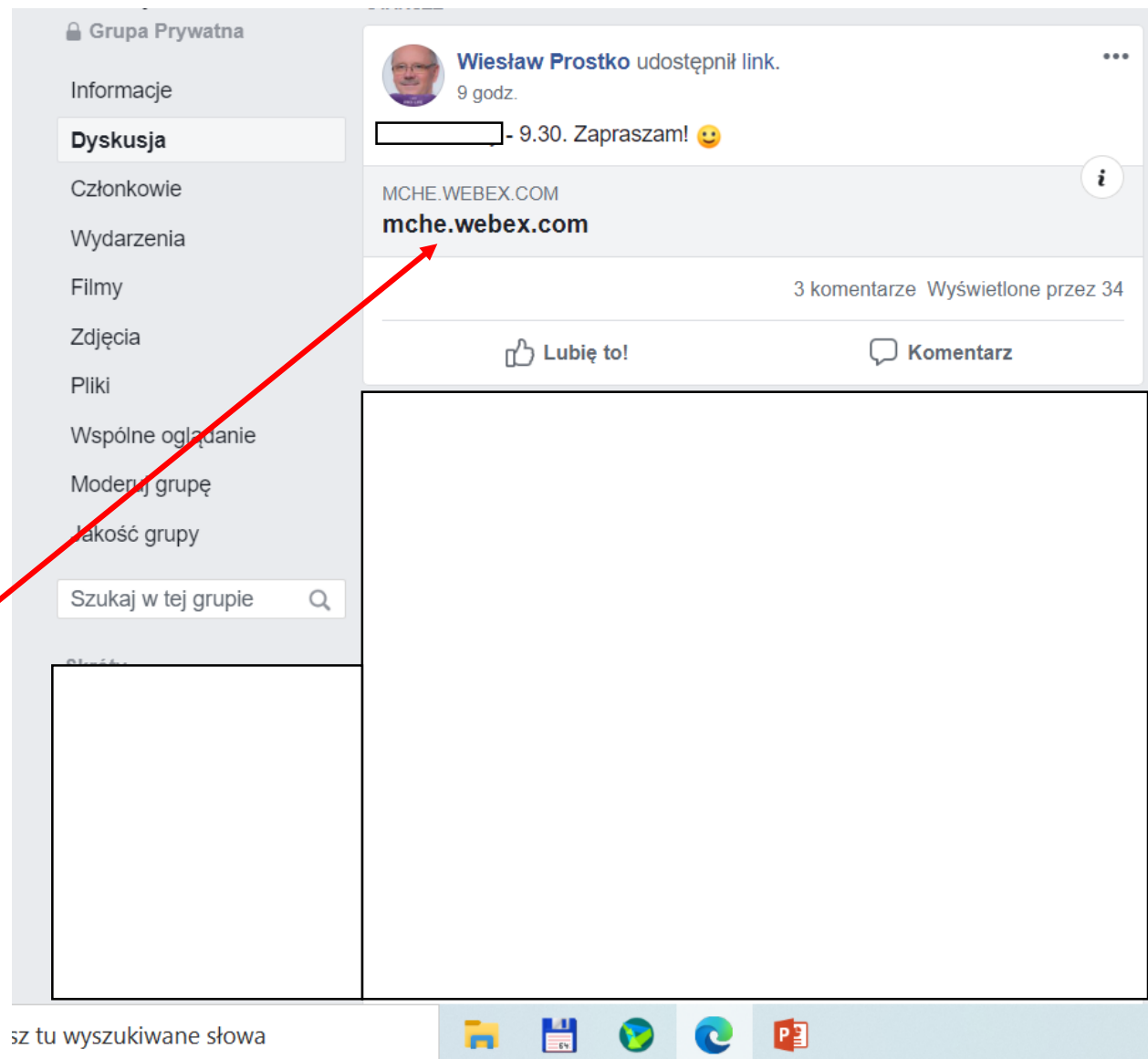


Uczymy się pracować na platformie Webex Meetings,
która będzie podstawowym środkiem naszej pracy
od przyszłego tygodnia.

Na FB czy w inny sposób otrzymacie
zaproszenie na spotkanie, które będzie
różnić się nazwiskiem osoby
zapraszającej, jej zdjęciem, ale
zasadniczo będzie tak wyglądało...
Klikasz na link!



Browser tabs: (2) ZS Łącko I A, Cisco Webex Meetings, Odebrane - zslacko.dyr@gmail.c, (1341) CZY ZCHN ZMIENIŁ

Address bar: <https://mche.webex.com/webappng/sites/mche/meeting/download/5cec967f760541b9789b44bca4ff22f5>

Navigation: Poczta, Bank, Sport, Różne, Szkoła, Media, Coronavirus U

Webex logo

Wiesław Prostko's Personal Room ⓘ

Ta witryna próbuje otworzyć aplikację Cisco Webex Meeting.

Witryna <https://mche.webex.com> chce otworzyć tę aplikację.

Otwórz Anuluj

Starting Cisco Webex Meetings...

Click **Open Cisco Webex Meetings** if you see a message from your browser.

If you don't see a message from your browser, [open the desktop app](#).

Having trouble opening the desktop app? [Join from your browser](#).

Don't have the desktop app? [Download it now](#).

Windows taskbar: Wpisz tu wyszukiwane słowa, 19:23 29.04.2020

Strona pyta o zgodę na zainstalowanie aplikacji, ale nie musisz tego robić, naciśnij „Anuluj”, a potem...

Kliknij link „Join from your browser” (Dołącz z przeglądarki)

Tutaj pojawi się informacja o osobie zapraszającej. Tak, to ja... → Wiesław Probst's Personal Room

W pierwsze pole wpisz swoje imię i nazwisko (prawdziwe!!!), a w następnym swój poprawny email.

No i naciśnij „Next” ...

Enter your information

Adam Adamowski

adam.adamowski@gmail.com

Next

Already have an account? [Sign in](#)

Wpisz tu wyszukiwane słowa

19:29
29.04.2020

(4) ZS Łącko I A Cisco Webex Meetings Odebrane (1) - zslacko.dyr@gmail.com (1341) CZY ZCHN ZMIENIŁ

https://mche.webex.com/webappng/sites/mche/meeting/download/5cec967f760541b9789b44bca4ff22f5

Pocztą Bank Sport Różne Szkoła Media Coronavirus Updat... Dysk Google Facebook Dziennik UONET+ Inne ulubione

Wiesław Prostko's Personal Room

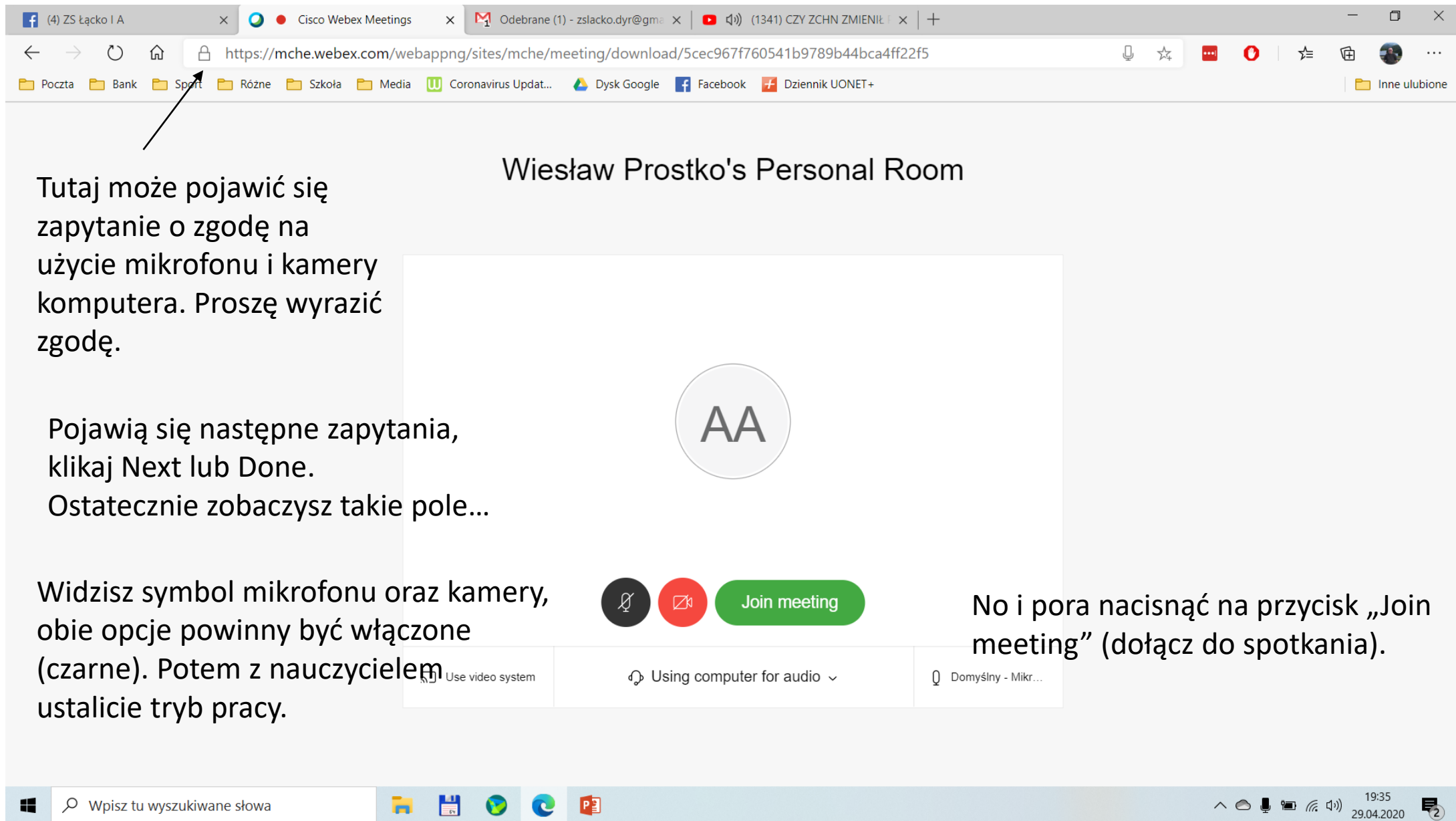
Tutaj może pojawić się zapytanie o zgodę na użycie mikrofonu i kamery komputera. Proszę wyrazić zgodę.


Pojawią się następne zapytania, klikaj Next lub Done.

Ostatecznie zobaczysz takie pole...

Widzisz symbol mikrofonu oraz kamery, obie opcje powinny być włączone (czarne). Potem z nauczycielem ustalicie tryb pracy.

No i pora nacisnąć na przycisk „Join meeting” (dołącz do spotkania).





Jak będziesz mieć szczęście, to zobaczysz zdjęcie nauczyciela 😊 - on już wie, że czekasz, Sprawdza, czy istniejesz w szkole, a potem „wpuszcza” Cię na lekcje. Na tym etapie nie możesz nic zrobić, poczekaj sekundę...



Wiesław Prostko's Personal Room

You can join the meeting after the host admits you.

A kiedy „usiądziesz już w ławce”, to pamiętaj, że jesteś w szkole (choć w nietypowy sposób). Pamiętaj, że polecenia nauczyciela są tak samo istotne, jak te wypowiedane w realnej klasie. Tak jak na lekcji nie zasłaniasz twarzy, tak tutaj proszę o włączoną kamerę. Do zobaczenia na lekcji! 😊

